





**RUNT2-IN-152 Instructivo Solicitar Planillas de  
Viaje Ocasional PVO V2**



INSTRUCTIVO SOLICITAR PLANILLAS DE VIAJE OCASIONAL PVO			
RUNT2-IN-152	Versión: 2	29-12-2023	

## TABLA DE CONTENIDO

1. OBJETIVO.....	3
2. CONSIDERACIONES DEL PROCESO.....	3
3. DESARROLLO DEL INSTRUCTIVO .....	6
4. CONTROL DE CAMBIOS .....	13

INSTRUCTIVO SOLICITAR PLANILLAS DE VIAJE OCASIONAL PVO			
RUNT2-IN-152	Versión: 2	29-12-2023	

## 1. OBJETIVO



Proporcionar una guía detallada a los usuarios autorizados del aplicativo **Portal Empresarial**, para registrar una **Solicitud de Planilla de Viaje Ocasional** para un vehículo automotor en el Registro Nacional de Empresas de Transporte.

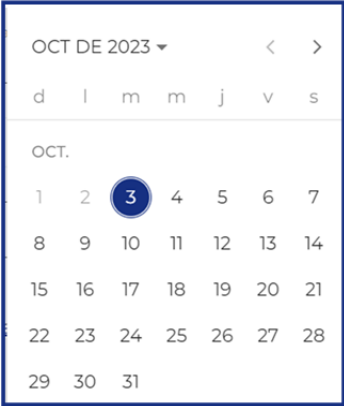
## 2. CONSIDERACIONES DEL PROCESO




A continuación, se describen los diferentes procedimientos que debe seguir el usuario para registrar una **Solicitud de Planilla de Viaje Ocasional** para un vehículo automotor en el Registro Nacional de Empresas de Transporte la cual está asociada a una solicitante y a un resultado.

- La presentación de los procedimientos cuenta con el mismo orden del menú que se visualiza dentro de la aplicación Portal Empresarial.
- El sistema mostrará los campos obligatorios con un mensaje informativo y cambiando de color (rosa), y no permitirá continuar con el proceso si estos no han sido diligenciados.



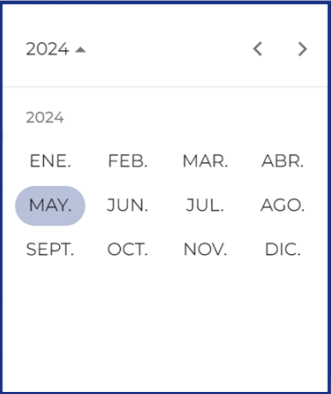
- La descripción de este proceso, inicia después que el usuario del sistema RUNTPRO, que se encargará de realizar del trámite, solicitud o consulta, se encuentra autenticado, es decir ha registrado su usuario y contraseña a través del portal empresarial.
- Los campos de tipo fecha, se visualizan acompañados del ícono  el cual despliega un calendario en el mes y año actual. Donde se resalta de un color diferente la fecha en la cual se encuentra seleccionado  y se visualiza de un color más claro indicando la inhabilitación de los días no permitidos.



Se visualiza con dos botones  y  los cuales permiten realizar la navegación un mes adelante y un mes atrás. Acompañado del botón  el cual despliega un listado de años donde se resalta de un color diferente el año seleccionado.



Luego de seleccionar el año, se despliega un listado de los meses; donde se debe seleccionar uno de ellos




Al realizar la selección de la fecha , el sistema ingresa la información al campo desde el cual se realizo el despliegue del calendario.

Fecha Acto Administrativo \*

12/10/2023



INSTRUCTIVO SOLICITAR PLANILLAS DE VIAJE OCASIONAL PVO			
RUNT2-IN-152	Versión: 2	29-12-2023	



### 3. DESARROLLO DEL INSTRUCTIVO

#### 3.1 Solicitud de Planillas


Esta funcionalidad permite al usuario del sistema registrar las solicitudes para la generación de las Planillas de viaje ocasional para vehículos automotores de radio de acción Municipal, Distrital o Metropolitano individual y mixto.

Para realizar este proceso se deben seguir los siguientes pasos:

##### Paso 1

Seleccione el ícono del menú que se visualiza en la pantalla principal  o el que se encuentra ubicado en la parte superior izquierda de la pantalla principal  la cual permite desplegar las diferentes opciones asociadas al aplicativo.



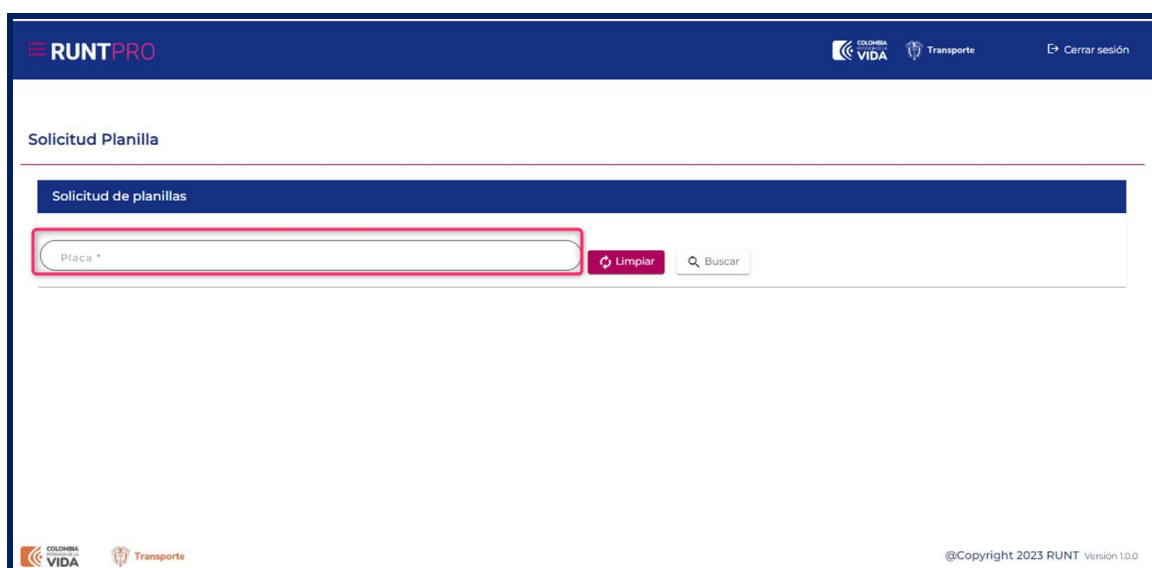
INSTRUCTIVO SOLICITAR PLANILLAS DE VIAJE OCASIONAL PVO			
RUNT2-IN-152	Versión: 2	29-12-2023	

## Paso 2


Seleccionar la opción **Solicitud Planilla** ubicada en el menú principal.



El sistema despliega el siguiente formulario de consulta:



The screenshot shows the 'Solicitud Planilla' form within the RUNTPRO application. The form has a white background and is titled 'Solicitud Planilla' at the top. Below the title, there is a dark blue header bar with the text 'Solicitud de planillas'. The main form area contains a text input field labeled 'Placa \*' with a red border, followed by a 'Limpiar' button and a 'Buscar' button. The bottom of the form features logos for 'COLOMBIA VIDA' and 'Transporte' on the left, and the copyright notice '@Copyright 2023 RUNT Versión 1.0.0' on the right. The top of the form shows the RUNTPRO logo and navigation links for 'COLOMBIA VIDA', 'Transporte', and 'Cerrar sesión'.

INSTRUCTIVO SOLICITAR PLANILLAS DE VIAJE OCASIONAL PVO			
RUNT2-IN-152	Versión: 2	29-12-2023	

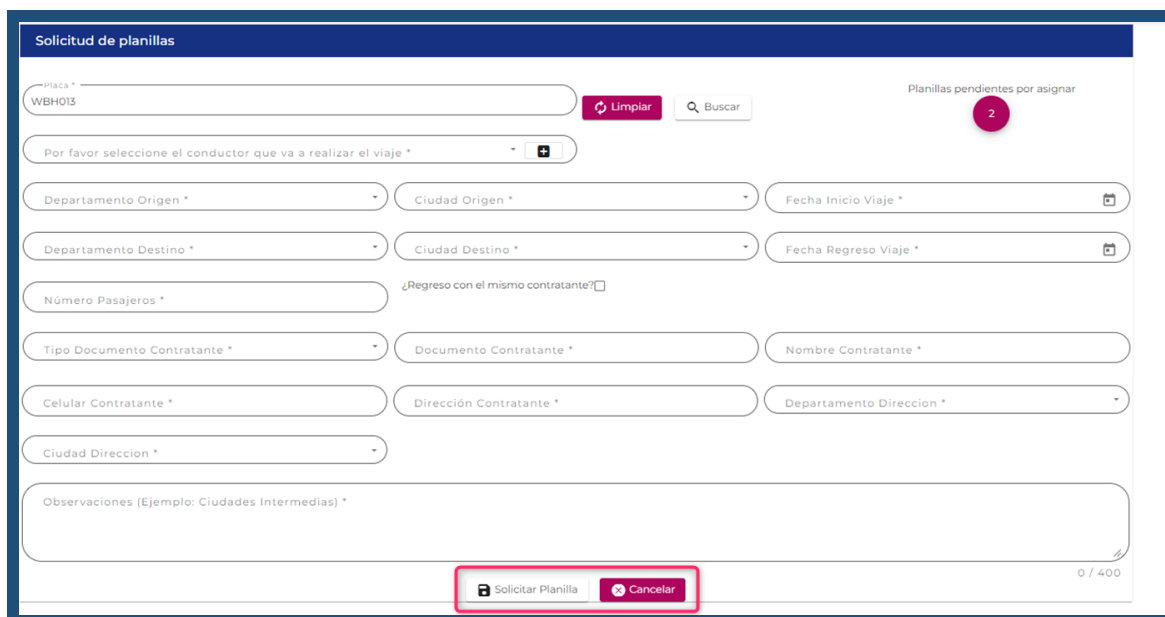
## Solicitud de Planilla

Se encuentra el dato Placa del vehículo al cuál se va a asignar una planilla de viaje ocasional (PVO), junto con las opciones de Limpiar y Buscar

### Placa

**Campo no obligatorio.** Campo tipo texto que permite el ingreso de caracteres alfanuméricos con el formato tres letras y tres números el cual permite filtrar las planillas que han sido solicitadas por la placa de un vehículo asociado a la empresa de transporte

Luego de ingresada la placa el sistema muestra el siguiente formulario con los siguientes datos y las opciones de Solicitar Planilla  y Cancelar 



### Placa vehículo

Corresponde al número de placa del vehículo. Precargado por el sistema, este se ingreso en la pantalla anterior.


### Por favor seleccione el conductor que va a realizar el viaje

**Campo obligatorio** Datos del conductor que va a realizar el viaje.

### Agregar conductor (+)

**Campo no obligatorio** Tipo de documento, número de documento, nombres y apellidos del conductor adicional.



INSTRUCTIVO SOLICITAR PLANILLAS DE VIAJE OCASIONAL PVO			
RUNT2-IN-152	Versión: 2	29-12-2023	

### **Departamento Origen**

**Campo obligatorio** Nombre del departamento de donde inicia el viaje.

### **Ciudad Origen**

**Campo obligatorio** Nombre de la ciudad de donde inicia el viaje.

### **Fecha inicio viaje**

**Campo obligatorio** Fecha de inicio del viaje.

### **Hora inicio viaje**

**Campo obligatorio** Hora en la que inicia el viaje.

### **Departamento Destino**

**Campo obligatorio** Nombre del departamento destino.

### **Ciudad Destino**

**Campo obligatorio** Nombre de la ciudad destino.

### **Fecha regreso viaje**

**Campo obligatorio** Fecha de regreso del viaje.

### **Número de pasajeros**

**Campo obligatorio** Cantidad de pasajeros que harán parte del viaje.

### **¿Regreso con el mismo contratante?**

**Campo no obligatorio** Indica si el regreso del viaje se realizará con el mismo contratante

### **Tipo Documento Contratante**

**Campo obligatorio** Corresponde al tipo de documento del contratante.

### **Documento Contratante**

**Campo obligatorio** Número de identificación del contratante.

### **Nombre Contratante**


**Campo obligatorio** Nombre o razón social del contratante.

### **Celular Contratante**

**Campo obligatorio** Número de celular del contratante.

### **Dirección Contratante**

**Campo obligatorio** Dirección domicilio del contratante.

INSTRUCTIVO SOLICITAR PLANILLAS DE VIAJE OCASIONAL PVO			
RUNT2-IN-152	Versión: 2	29-12-2023	

## Departamento Dirección

**Campo obligatorio** Dirección al cual pertenece el contratante.

## Ciudad Dirección

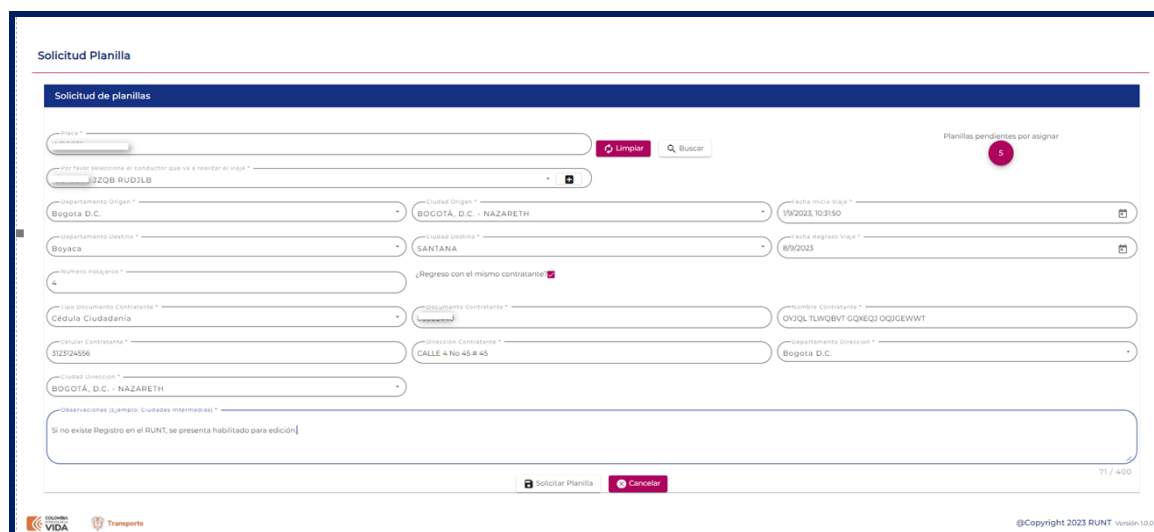
**Campo obligatorio** Nombre de la ciudad a la cual pertenece el contratante


## Observaciones

**Campo obligatorio** Observaciones realizadas a la PVO.

Luego de ingresar la información requerida seleccionamos la opción Solicitar Planilla

 con el fin de seguir el proceso o/y Cancelar de ser necesario.



Opción Solicitar Planilla , el sistema nos solicita firma digital, luego confirma un mensaje de éxito con la información de la planilla y la opción de descargar



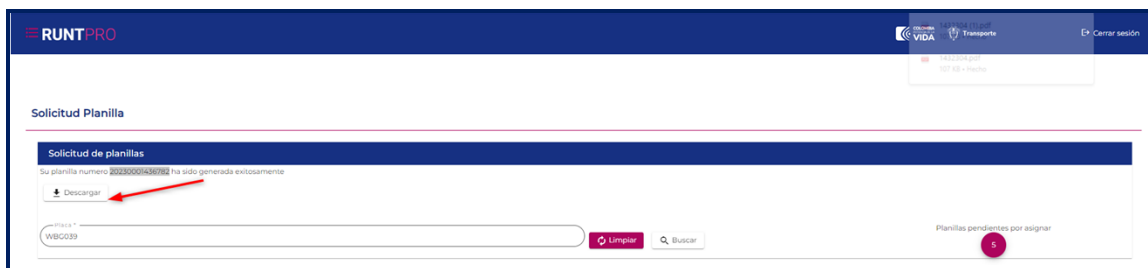
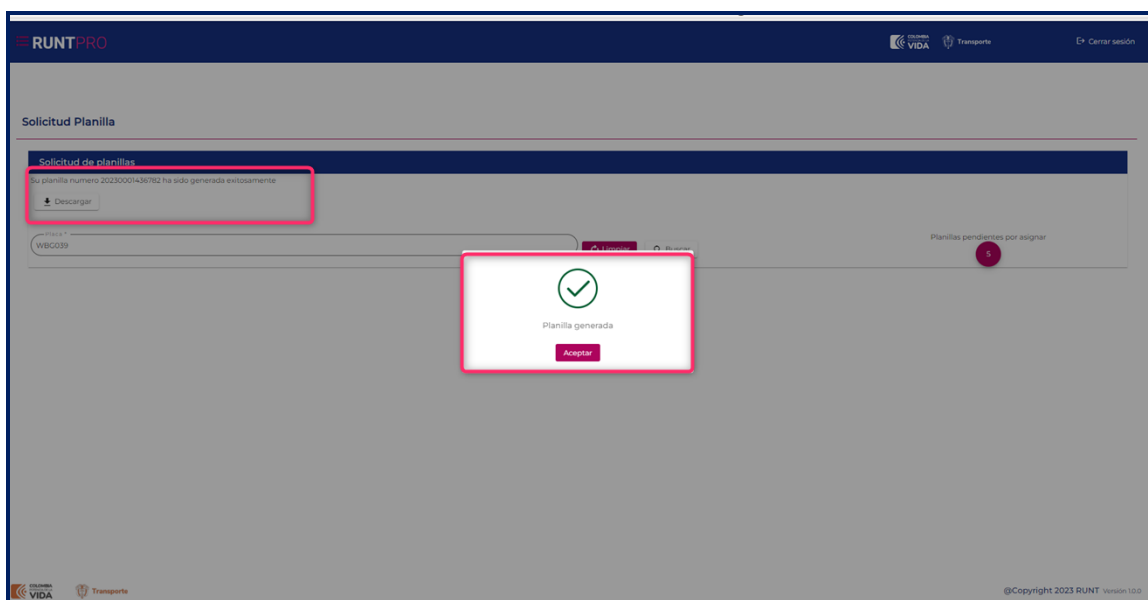
# INSTRUCTIVO SOLICITAR PLANILLAS DE VIAJE OCASIONAL PVO




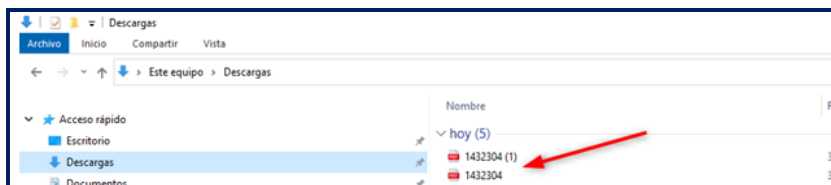
RUNT2-IN-152

Versión: 2

29-12-2023



Descargar  esta información queda en la carpeta de descargas del equipo con formato pdf.



## INSTRUCTIVO SOLICITAR PLANILLAS DE VIAJE OCASIONAL PVO



RUNT2-IN-152

Versión: 2

29-12-2023

1432304 (1).pdf x +

Archivo | C:/Users/NCASTRO/Downloads/1432304%20(1).pdf

Dibujar | Lectura en voz alta

1 de 1

**FORMATO ÚNICO DE PLANILLA DE VIAJE OCASIONAL**

Fecha de expedición de la solicitud: 31 DE AGOSTO DE 2023

20230001436782 NÚMERO DE PASAJEROS: 4

FECHA DE IMPRESIÓN: Aug 31, 2023 3:36:53 PM

**INFORMACIÓN DE LA EMPRESA DE TRANSPORTE**

RAZÓN SOCIAL: TAX LA FERIA  
IDENTIFICACIÓN: NIT890800184

**INFORMACIÓN DEL VEHÍCULO**

PLACA: WBG039 CLASE: AUTOMOVIL MARCA: CHEVROLET  
MODELO: 2008 TARJETA DE OPERACIÓN No.: 30082023  
PÓLIZA SOAT No.: SOAT2022JUAN  
COMPañÍA DE SEGUROS: AXA COLPATRIA SEGUROS SA

**DATOS DEL CONDUCTOR PRINCIPAL**

NOMBRES	IDENTIFICACIÓN:	No. LICENCIA DE CONDUCCIÓN:	CATEGORIA:
JZQB RUDJLB ITFQU UDYTJUTG	C.C.10272002	6655728	C2

**DATOS DEL VIAJE OCASIONAL**


ORIGEN: BOGOTÁ, D.C. - NAZARETH-BOGOTA D.C.	FECHA INICIO: 01 DE SEPTIEMBRE DE 2023
DESTINO: SANTANA-BOYACA	HORA INICIO: 10:31 AM
¿REGRESA CON EL MISMO CONTRATANTE? SI	FECHA FIN: 08 DE SEPTIEMBRE DE 2023

**DATOS DEL CONTRATANTE**

NOMBRE (PERSONA O EMPRESA): OYJQL TLWQBYT GQXEJ OQJGEWWT  
IDENTIFICACIÓN: C.C. 80903440  
DIRECCIÓN: CALLE 4 NO 45 # 45 BOGOTÁ, D.C. - NAZARETH-BOGOTA D.C.  
TELÉFONO: 3123124556

**OBSERVACIONES**

Si no existe Registro en el RUNT, se presenta habilitado para edición.

INSTRUCTIVO SOLICITAR PLANILLAS DE VIAJE OCASIONAL PVO			
RUNT2-IN-152	Versión: 2	29-12-2023	

#### 4. CONTROL DE CAMBIOS

Control de cambios					
Versión	Elaboró	Revisó	Aprobó	Fecha	Descripción
1	Analista de pruebas II	Coordinador de Pruebas	Jefe de producto	6-12-2023	Elaboración inicial del documento.
2	Analista de pruebas II	Coordinador de Pruebas	Jefe de producto	29-12-2023	Se ajusta instructivo según observaciones recibidas..