



**RUNT2-IN-147 Instructivo Activar Prestador PVO  
V1**





INSTRUCTIVO ACTIVAR PRESTADOR DE SERVICIO - PVO			
RUNT2-IN-147	Versión: 2	29-12-2023	

TABLA DE CONTENIDO

- 1. OBJETIVO..... 3
- 2. CONSIDERACIONES DEL PROCESO..... 3
- 3. DESARROLLO DEL INSTRUCTIVO..... 7
  - 3.1 ACTIVAR PRESTADOR..... 7
- 4. CONTROL DE CAMBIOS..... 16

INSTRUCTIVO ACTIVAR PRESTADOR DE SERVICIO - PVO			
RUNT2-IN-147	Versión: 2	29-12-2023	

## 1. OBJETIVO


Proporcionar una guía detallada a los usuarios autorizados del aplicativo **Portal Empresarial**, para la realizar los diferentes procesos relacionados a las funcionalidades contempladas para planillas de viaje ocasional (PVO).


## 2. CONSIDERACIONES DEL PROCESO

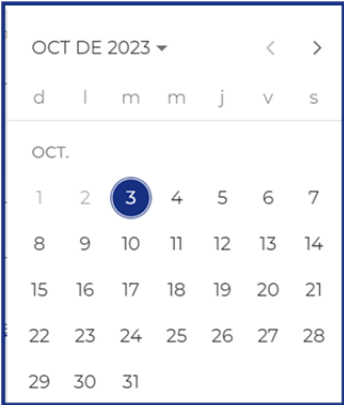
A continuación, se describen los diferentes procedimientos que debe seguir el usuario para realizar los múltiples procesos relacionados con **Planillas de Viaje Ocasional**, la cual está asociada a una acción y a un resultado.




- La presentación de los procedimientos cuenta con el mismo orden del menú que se visualiza dentro de la aplicación Portal Empresarial.
- El sistema mostrará los campos obligatorios con un mensaje informativo y cambiando de color (**rosa**), y no permitirá continuar con el proceso si estos no han sido diligenciados.




- La descripción de este proceso, inicia después que el usuario del sistema RUNTPRO, que se encargará de realizar del trámite, solicitud o consulta, se encuentra autenticado, es decir ha registrado su usuario y contraseña en el portal empresarial.
- Los campos de tipo fecha, se visualizan acompañados del ícono  el cual despliega un calendario en el mes y año actual. Donde se resalta de un color

diferente la fecha en la cual se encuentra seleccionado  y se visualiza de un color más claro indicando la inhabilitación de los días no permitidos.

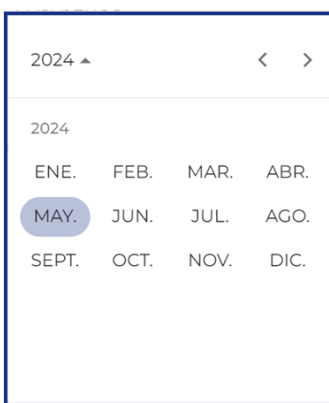


Se visualiza con dos botones  y  los cuales permiten realizar la navegación un mes adelante y un mes atrás. Acompañado del botón  el cual despliega un listado de años donde se resalta de un color diferente el año seleccionado.




INSTRUCTIVO ACTIVAR PRESTADOR DE SERVICIO - PVO			
RUNT2-IN-147	Versión: 2	29-12-2023	


Luego de seleccionar el año, se despliega un listado de los meses; donde se debe seleccionar uno de ellos

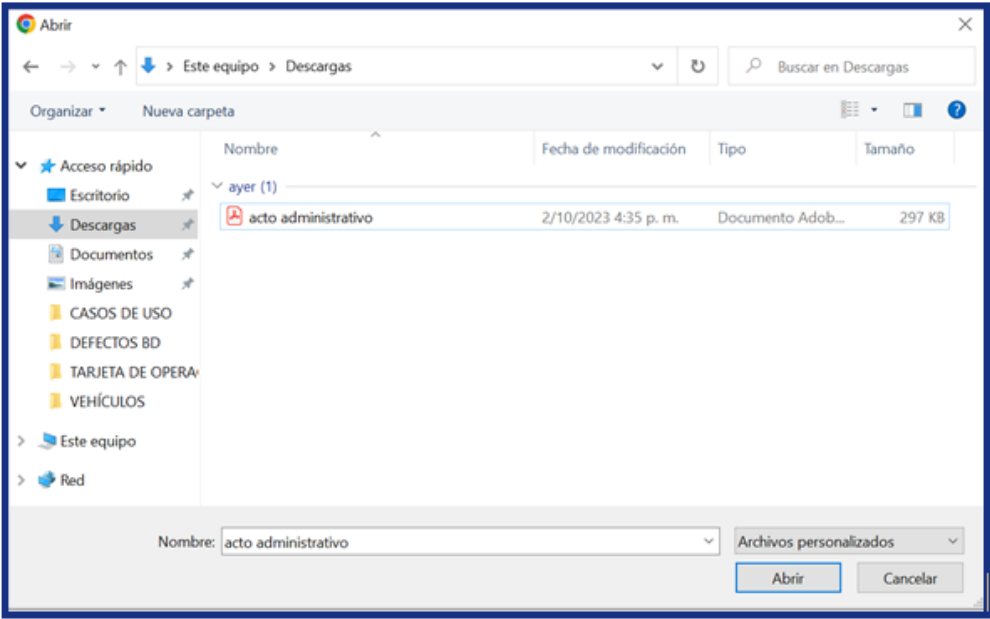


Al realizar la selección de la fecha , el sistema ingresa la información al campo desde el cual se realizó el despliegue del calendario.

Fecha Acto Administrativo \*
12/10/2023



- Los campos de tipo archivo, se visualizan acompañados del ícono  el cual despliega una ventana emergente la cual permite la selección de un archivo el cual se encuentre alojado en el almacenamiento local del cual se esté realizando este proceso.

INSTRUCTIVO ACTIVAR PRESTADOR DE SERVICIO - PVO			
RUNT2-IN-147	Versión: 2	29-12-2023	



Al realizar la selección del documento el sistema carga el archivo previamente seleccionado y se visualiza el nombre del archivo acompañado de la extensión del documento





INSTRUCTIVO ACTIVAR PRESTADOR DE SERVICIO - PVO			
RUNT2-IN-147	Versión: 2	29-12-2023	


### 3. DESARROLLO DEL INSTRUCTIVO

#### 3.1 Activar Prestador

Esta funcionalidad permite a las empresas de transporte realizar el proceso para poderse activar como prestadoras de servicio y así habilitar todas las opciones del menú relacionadas al proceso de planillas de viaje ocasional.


##### Paso 1

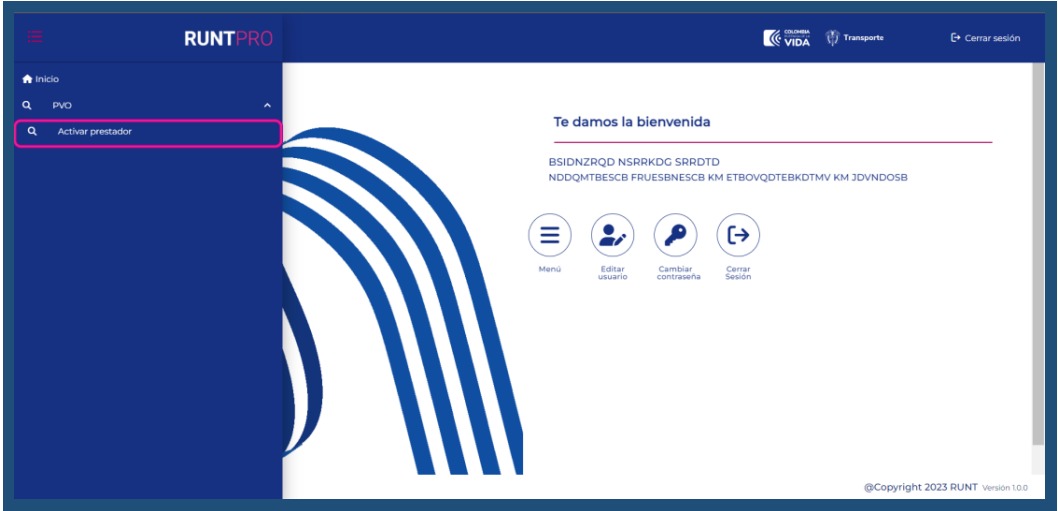
Para iniciar el proceso consulta, seleccione el ícono de menú que se presenta en la pantalla principal  o el que está ubicado en la parte superior izquierda de la pantalla  para desplegar las opciones correspondientes.



##### Paso 2

Seleccionar la opción **Activar Prestador**

INSTRUCTIVO ACTIVAR PRESTADOR DE SERVICIO - PVO			
RUNT2-IN-147	Versión: 2	29-12-2023	



El sistema despliega información no editable para la sección



RUNTPRO

COLOMBIAVIDA

Transporte

Cerrar sesión

Información de la empresa

Tipo de Documento

NIT

Nº de Documento

901030918

Razón social

NDDQMTBESCB FRUESBNESCB KM ETBOVQTEBKDTMV KM JDVNDOSB

Razón social de la empresa

Empresa activa

☒

Datos de la persona de contacto empresa

Tipo documento \*

Cédula de Ciudadanía

Número documento \*

46457742

Primer nombre

VYEJH

Segundo nombre

DTAQBQ

Primer apellido

VEQS

Segundo apellido

XVLYS

Teléfono \*

23123123

Extensión

23432

Datos del Representante Legal

Tipo de documento

Cédula de Ciudadanía

Número documento

73375585

Primer nombre

LNEWSGUE

Segundo nombre

Primer apellido

WGGVEC

Segundo Apellido

SGCEXE

Fecha inicio representación

Datos Liquidación

Nº Liquidación

800000000006448664

Estado

EMITIDO

Fecha de generación

20/11/2023

Fecha vencimiento de pago

18/02/2024

Valor RUNT

15000

Valor Total

15000

Generar Pago

Realizar Pago PSE

Cancelar

Guardar

COLOMBIAVIDA

Transporte

@Copyright 2023 RUNT Versión 1.0.0


Información de la Empresa

Tipo de documento

Campo no editable. Campo tipo texto , que indica el tipo de documento Asociado a la empresa de transporte que se va a activar

Nº de documento

Campo no editable. Campo tipo texto , que indica el número de documento asociado a la empresa de transporte que se va a activar.

INSTRUCTIVO ACTIVAR PRESTADOR DE SERVICIO - PVO			
RUNT2-IN-147	Versión: 2	29-12-2023	

### Razón Social

**Campo no editable.** Campo tipo texto , que indica la razón social asociada a la empresa de transporte que se va a activar.

### Empresa activa

**Campo no editable.** Campo tipo selección el cual indica el estado de la empresa.

## Datos de la persona de contacto empresa

### Tipo Documento

**Campo obligatorio.** Campo tipo lista de selección única, indica el tipo de documento relacionado a la persona de contacto de la empresa.

### Número Documento

**Campo obligatorio.** Campo compuesto por letras y números que indica el Número de documento relacionado a la persona de contacto de la Empresa.

### Primer nombre

**Campo obligatorio.** Campo tipo texto que indica el primer nombre de la persona relacionada a la persona de contacto de la empresa.

### Segundo nombre

**Campo obligatorio.** Campo tipo texto que indica el segundo nombre de la persona relacionada a la persona de contacto de la empresa.

### Primer Apellido


**Campo obligatorio.** Campo tipo texto que indica el primer apellido de la persona relacionada a la persona de contacto de la empresa.

### Segundo Apellido

**Campo obligatorio.** Campo tipo texto que indica el segundo apellido de la persona relacionada a la persona de contacto de la empresa.

### Teléfono

**Campo obligatorio.** Campo tipo texto que indica el número telefónico de la persona relacionada a la persona de contacto de la empresa.

INSTRUCTIVO ACTIVAR PRESTADOR DE SERVICIO - PVO			
RUNT2-IN-147	Versión: 2	29-12-2023	

### Extensión

**Campo obligatorio.** Campo tipo texto que indica la extensión de la persona relacionada a la persona de contacto de la empresa

### Datos Liquidación

#### N° Liquidación

**Campo no editable.** Campo tipo texto que indica el número de la liquidación Emitida para activarse como prestador de servicio.

#### Estado

**Campo no editable.** Campo tipo texto que indica el estado de la liquidación Emitida para activarse como prestador de servicio

#### Fecha de generación

**Campo no editable.** Campo tipo texto que indica la fecha de generación de la liquidación emitida para activarse como prestador de servicio.

#### Fecha vencimiento de pago

**Campo no editable.** Campo tipo texto que indica la fecha máxima de pago de la liquidación Emitida para activarse como prestador de servicio.

#### Valor RUNT

**Campo no editable.** Campo tipo texto que indica el valor asignado para el RUNT de la liquidación Emitida para activarse como prestador de servicio.

#### Valor Total


**Campo no editable.** Campo tipo texto que indica el valor total para la liquidación Emitida para activarse como prestador de servicio.

#### Generar Pago.

Botón para generar o descargar CUPL de activar prestador.

#### Realizar Pago PSE.

Botón para redireccionar al portal de pagos PSE del RUNT.

INSTRUCTIVO ACTIVAR PRESTADOR DE SERVICIO - PVO			
RUNT2-IN-147	Versión: 2	29-12-2023	

### Guardar.

Botón para ejecutar la actualización de la información.

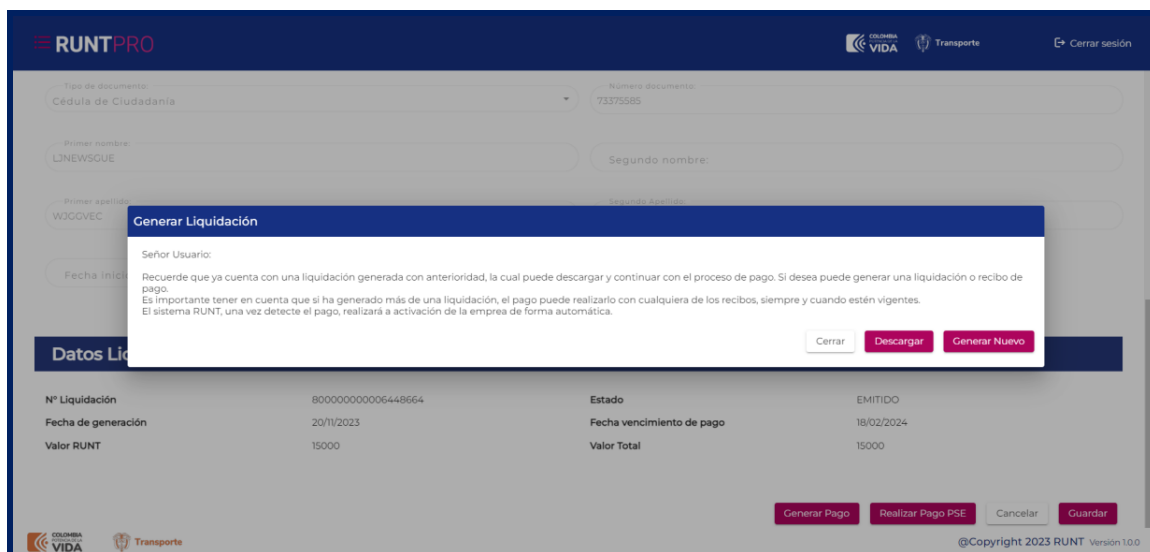
### Cancelar.

Botón para regresar a la pantalla anterior.

## Paso 3

Selecciona la opción **Generar pago** 

El sistema despliega una ventana emergente con la información respectiva a las liquidaciones generadas o por generar



**Generar Liquidación**

Señor Usuario:

Recuerde que ya cuenta con una liquidación generada con anterioridad, la cual puede descargar y continuar con el proceso de pago. Si desea puede generar una liquidación o recibo de pago.

Es importante tener en cuenta que si ha generado más de una liquidación, el pago puede realizarlo con cualquiera de los recibos, siempre y cuando estén vigentes.

El sistema RUNT, una vez detecte el pago, realizará a activación de la empresa de forma automática.

[Cerrar](#) [Descargar](#) [Generar Nuevo](#)

Datos Liquidación			
N° Liquidación	800000000006448664	Estado	EMITIDO
Fecha de generación	20/11/2023	Fecha vencimiento de pago	18/02/2024
Valor RUNT	15000	Valor Total	15000

[Generar Pago](#) [Realizar Pago PSE](#) [Cancelar](#) [Guardar](#)

@Copyright 2023 RUNT Versión 1.0.0

## Paso 4

Si selecciona el botón **Descargar** el sistema descarga un CUPL con la información relacionada al proceso de activar prestador de servicio.

## INSTRUCTIVO ACTIVAR PRESTADOR DE SERVICIO - PVO

RUNT2-IN-147

Versión: 2

29-12-2023



PÁGINA 1 DE 1

**COMPROBANTE ÚNICO DE PAGO Y LIQUIDACIÓN**

EXPEDICIÓN 05/12/23 FECHA LÍMITE DE PAGO 04/03/24 Nro. 800000000006448823

DEPENDENCIA CONCESION RUNT S.A. CÓDIGO 10000000

DATOS SOLICITANTE

NOMBRES / EMPRESA NDDQMTBESCB FRUESBNECB KM

TIPO DE DOCUMENTO NIT NÚMERO DOCUMENTO 901030918

IDENTIFICADORES

NRO PLACA NA CLASIFICACIÓN NA TIPO SERVICIO NA

TIPO DOCUMENTO NA NÚMERO DOCUMENTO NA

DETALLE

DETALLE DERECHOS MINISTERIO DE TRANSPORTE			DETALLE DERECHOS RUNT		
Código EV	Cantidad	Descripción	Concepto	Cantidad	Descripción
20	1	Habilitación prestador PVO	20	1	Habilitación prestador PVO

TOTAL DERECHOS RUNT \$14.300

TOTAL DERECHOS MT \$700 VALOR TOTAL A PAGAR DERECHOS RUNT Y MT \$15.000

(415)7709998000445(8020)800000000006448823(8020)0000000001(3900)0000015000(96)20240304

FORMA DE PAGO

EFFECTIVO	VALOR
	\$

CHEQUE

CÓDIGO	NÚMERO DE CHEQUE	VALOR
		\$

(415)7709998000445(8020)800000000006448823(8020)0000000001(3900)0000015000(96)20240304

FORMA DE PAGO

EFFECTIVO	VALOR
	\$

CHEQUE

EFFECTIVO	NÚMERO DE CHEQUE	VALOR
		\$


\*Sólo se reciben cheques para el valor correspondiente al Ministerio.

Bancos Habilitados: Banco Davivienda, Banco Agrario.

Concesión RUNT 2.0 SAS / Nit.901581627-8 / Colombia / Línea de atención nacional 01 8000 930060 / www.runt.gov.co

## Paso 5

Una vez realizado el pago del CUPL, el sistema envía una notificación vía correo electrónico indicando la activación exitosa de la empresa de transporte.

INSTRUCTIVO ACTIVAR PRESTADOR DE SERVICIO - PVO			
RUNT2-IN-147	Versión: 2	29-12-2023	




**Activacion Prestador de Servicio**  
**16/11/2023**

**Reciba un cordial saludo.**

**Se ha realizado la activación como Prestador de Servicio**

**Atentamente,**  
**Concesión RUNT 2.0 S.A.S**


***Para cualquier información adicional favor comunicarse con nuestro centro de ayuda y servicios de apoyo línea nacional 01 8000 93 00 60 o en Bogotá al 4232221***

**Concesión RUNT 2.0 S.A.S.**  
 Av. Calle 26 #59-41/65  
 Edificio Cámara Colombiana de la Infraestructura (CCI)  
 PBX: (+57) 601 587 0400 Bogotá D.C. – Colombia.  
 Centro de contacto: 018000930060  
[www.runt.gov.co](http://www.runt.gov.co)




## Paso 6

Se activan todas las opciones del menú correspondientes a las funcionalidades relacionadas al proceso de PVO

INSTRUCTIVO ACTIVAR PRESTADOR DE SERVICIO - PVO			
RUNT2-IN-147	Versión: 2	29-12-2023	



INSTRUCTIVO ACTIVAR PRESTADOR DE SERVICIO - PVO			
RUNT2-IN-147	Versión: 2	29-12-2023	

## 4. CONTROL DE CAMBIOS

Control de cambios					
Versión	Elaboró	Revisó	Aprobó	Fecha	Descripción
1	Analista de pruebas II	Coordinador de Pruebas	Jefe de producto	6-12-2023	Elaboración inicial del documento
1	Analista de pruebas	Coordinador de Pruebas	Jefe de producto	29-12-2023	Actualización del Instructivo por observaciones recibidas. Se actualiza el Nombre del instructivo Activar Prestador PVO